

Podstawowe informacje



Dane techniczne projektu

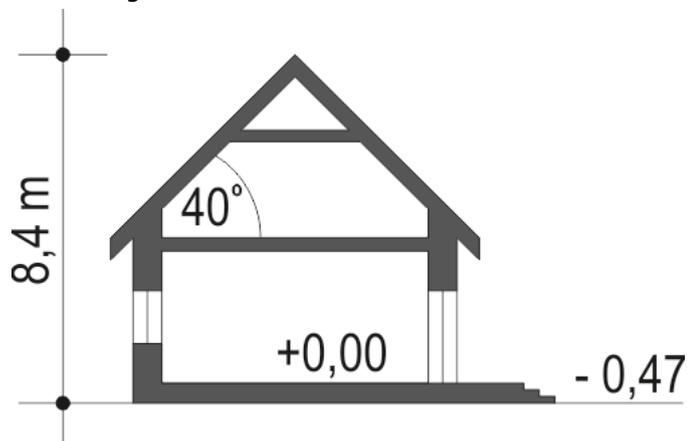
Całkowita powierzchnia	194.90 m²
Powierzchnia użytkowa	99.30 m²
Powierzchnia zabudowy	97.50 m²
Powierzchnia dachu	165.50 m²
Kubatura	455 m³
Wymiary budynku	10.50 x 9.40 m
Kąt nachylenia	40°
Wysokość budynku	8.40 m
Wymiary działki	18.50 x 17.40 m



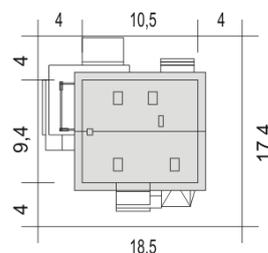
Opis projektu

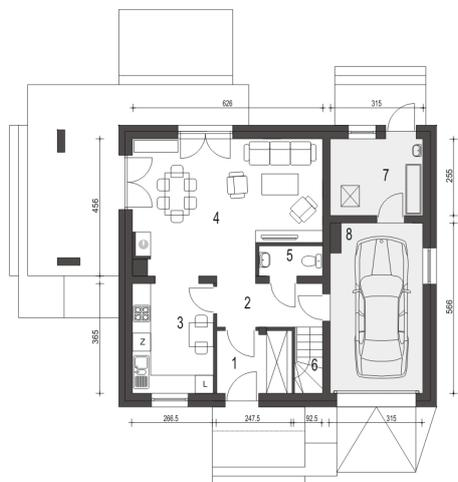
Projekt Monika II to prosty konstrukcyjnie, atrakcyjny, niewielki dom z poddaszem użytkowym dla 4-osobowej rodziny.

Przekrój

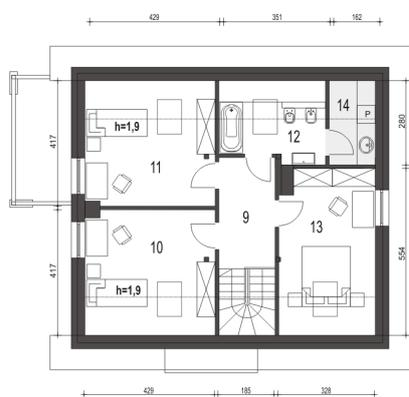


Sytuacje



Rzuty

Parter 75.40 m²

Wiatrołap	4.40 m ²
Hol	4.90 m ²
Kuchnia	9.50 m ²
Salon	25.50 m ²
WC	2.00 m ²
Schody	4.00 m ²
Kotłownia*	7.90 m ²
Garaż*	17.20 m ²


Piętro 61.50 m²

Sypialnia	12.20 m ²
Sypialnia	12.20 m ²
Łazienka	4.50 m ²
Sypialnia	13.40 m ²
Pralnia*	2.40 m ²
Przedpokój	6.70 m ²